

VR-Protect

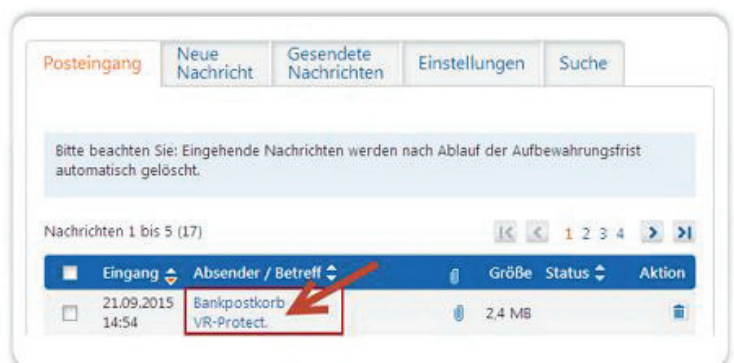
Der Banking-Browser VR-Protect ist die optimale Ergänzung zum Online-Banking. Die nachfolgende Anleitung zeigt Ihnen, wie Sie den VR-Protect auf Ihrem Rechner speichern und starten können.

Mit dem VR-Protect mehr Sicherheit im Onlinebanking

Der VR-Protect arbeitet wie ein ganz normaler Browser (Browser = Programm, mit dem Sie das Internet starten). Der einzige Unterschied ist: Mit unserem VR-Protect können nur die verschlüsselten Seiten Ihrer Volksbank eG Delmenhorst Schierbrok aufgerufen werden. Alle anderen Webseiten und Anwendungen im Internet werden vom VR-Protect nicht angezeigt. Hierdurch und durch viele weitere Sicherheitsmechanismen sind Sie vor Schadsoftware geschützt.

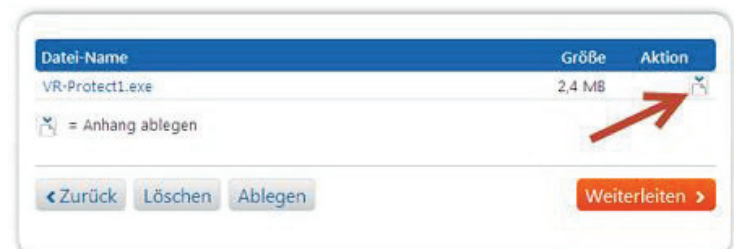
1. Schritt

Den VR-Protect haben wir Ihnen bereits in Ihren Postkorb in der Online-Filiale zugesandt. Sie erreichen Ihren persönlichen Postkorb, indem Sie den Reiter „Postkorb“ in der Online-Filiale betätigen. Öffnen Sie anschließend die Nachricht zum VR-Protect.



2. Schritt

In der Nachricht befindet sich Ihr VR-Protect als Anhang gespeichert. Um diesen Anhang nun auf Ihren Rechner zu laden, klicken Sie bitte auf das Dateisymbol (roter Pfeil).



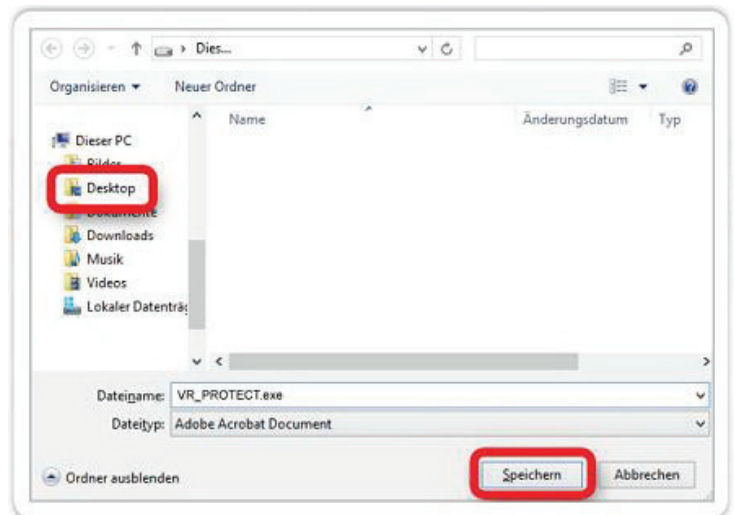
3. Schritt

In der folgenden Maske haben Sie nun die Möglichkeit, den Dateianhang lokal auf Ihrem Rechner zu speichern. Wählen Sie hierfür den entsprechenden Ablageort aus (siehe Bild) und klicken Sie anschließend auf „Weiter“.



4. Schritt

Im folgenden Schritt müssen Sie den VR-Protect auf Ihren PC speichern (es öffnet sich ein separates, kleines Fenster, dort wählen Sie „Datei speichern“ aus). Speichern Sie nun den VR-Protect direkt auf Ihrem Desktop (s. Bild rechts). Der VR-Protect muss nicht gesondert installiert werden, so dass die Datei direkt von Ihrem Desktop aufgerufen werden kann. Klicken Sie zum Abschluss auf „Speichern“.



5. Schritt

War alles erfolgreich, finden Sie auf Ihrem Desktop ein neues Programm-Symbol:



6. Schritt

Nach einem Doppelklick auf das Programm-Symbol wird die nebenstehende Maske angezeigt. Klicken Sie bitte auf „Jetzt aktualisieren“. Der VR-Protect überprüft, ob Updates vorliegen und startet dann automatisch den Aktualisierungsvorgang. Nach erfolgreicher Aktualisierung startet direkt die Anmeldeseite für unsere Online-Filiale. Sie können sich dann wie gewohnt anmelden.

Viel Spaß beim sicheren Onlinebanking mit unserem VR-Protect wünscht Ihre Volksbank eG Delmenhorst Schierbrok.

Anlage: Sicherheits-Zertifikat

